

SCHULUNGSMODULE



LOS GEHT'S!





Ob Lehrkräfte-Schulungen, Schüler*innentraining, Multiplikatoren-Fortbildungen, Pädagogische Tage oder technische Trainings – wir finden das passende Format für Sie! Unsere Fortbildungen können sowohl in Präsenzform – in Ihrer Einrichtung oder in unseren Schulungsräumen – als auch online stattfinden.

Unsere Fortbildungen sind so individuell wie unsere Kunden. Wir richten uns nach Ihren spezifischen Anforderungen und bieten zahlreiche Fortbildungsthemen sowie flexible Fortbildungszeiten.

Zur aktiven Teilnahme an der Schulung sollte jede Person ein iPad zur Verfügung haben. Bei Bedarf stellen wir aber auch für einen geringen Unkostenbeitrag gerne Schulungsgeräte für Sie bereit.

Neben unseren zahlreichen Fortbildungsangeboten bieten wir auch langfristige Unterstützung in Form von technisch-pädagogischer Beratung und Planung, Themen der Schul- und Unterrichtsentwicklung sowie Projektmanagement (siehe M24).



INHALTSVERZEICHNIS

- ☒ Was Sie erwartet
- ☒ Modulübersicht
- ☒ Detaillierte Modulbeschreibungen
- ☒ Teilnahmevoraussetzungen für Schulungsmodule
- ☒ Kontakt

WAS SIE ERWARTET

- individuelle und maßgeschneiderte Schulungen
- Live-Fortbildungen: vis-à-vis und Lernen im Dialog
- Trainer*innen mit langjähriger pädagogischer Erfahrung und höchster Professionalität
- motivierte und motivierende Medienpädagog*innen
- für alle Schulformen
- Fortbildungen in Präsenz oder online
- Best Practice für alle Klassenstufen

GUT ZU WISSEN

- Um zunächst einen einfachen Einstieg in unsere Workshops sowie einen Zugang zum iPad als Arbeitsgerät zu ermöglichen, empfehlen wir Ihnen das Modul M1 für die Grundlagen. Die Kenntnisse aus diesem Modul sind Voraussetzungen für alle weiteren Module.
- Sollten Sie sich für eine Online-Fortbildung entscheiden, stellen wir die technische Schulungsumgebung gerne für Sie bereit.
- Bitte beachten Sie die spezifischen Voraussetzungen für die jeweilige Fortbildung (z. B. gleiches WLAN, Apple-ID etc.). Unser Team klärt im Vorfeld gerne Ihre diesbezüglichen Fragen!
- Nach Absprache stellen wir gerne Handouts und Teilnahmebescheinigungen im Anschluss kostenpflichtig zur Verfügung.

Welche Formate wir bieten

- Fortbildungen
- Studien- | Pädagogische Tage
- Keynotes | Vorträge
- Tandem-Teaching
- Unterrichtsbegleitung
- Schülerfortbildungen
- langfristige Begleitung bei Schulentwicklungsprozessen
- Strategieworkshops
- Zertifikatsworkshops

Unsere Zielgruppen

- Medienzentren
- Schulen
- Universitäten | Hochschulen
- Ausbildungsbetriebe
- Schulträger | Kommunen
- Frühkindliche Bildung:
Kindertagesstätten und Horte

Beispiele

3 Stunden Schulung

ab 540 € netto

(zzgl. MwSt., zzgl. An- und Abfahrt)

5 Stunden Schulung

ab 900 € netto

(zzgl. MwSt., zzgl. An- und Abfahrt)

MODULÜBERSICHT

1/2

M1

Einstiegstraining: iPad-Basics
Sicheren Umgang mit iPads erlernen

M2

Werden Sie zum Pro-Filer!
Professionelle Datenspeicherung und -austausch

M3

Easy Working with iWork
Vielfältige Einsatzmöglichkeiten der Apps *Pages* / *Keynote* / *Numbers*

M4

Film ab!
Originelle Filmprojekte mit iMovie

M5

Contenterstellung mit Clips
Beeindruckende Videos zum Teilen und Liken

M6

Den Ton Angeben mit GarageBand
Digitales Mischpult für Musik und Ton

M7

Organisationstalent mit Methodenvielfalt
Multimediales und kollaboratives Arbeiten mit dem iPad

M8

Schwere Lektüre ade!
Interaktive E-Books mit dem iPad

M9

Lern- und Arbeitsbegleiter für ALLE
Individualisierte Bedienungshilfen bedürfnisorientiert einsetzen

M10

Hello Future!
Augmented Reality, KI und ChatGPT

M11

Erst-klassiger Unterricht!
Lernszenarien optimal managen mit Classroom

M12

Als Lehrkraft immer voll bei Kräften
Alles geregelt dank Jamf Teacher & Relution Teacher

M13

Schule machen mit Schoolwork
Unverzichtbarer Unterrichtsassistent für Lehrende und Lernende

M14

Test your knowledge
Mit Quiz und Tests das Lernen bereichern

M15

Merk-würdige Tools: Notizenapps
Alles immer parat dank GoodNotes und Notability

M16

Professionelles Teambuilding mit MS Teams
Mehr als nur eine Videokonferenzplattform

M17

Microsoft OneNote als digitales Notizbuch

Gekonnt Notizen erstellen und organisieren

M18

Perspektivwechsel

Das iPad als Gerät für Lernende

M19

Alles im grünen Bereich!

Greenscreen mit dem iPad

M20

Swift Playgrounds

Programmieren leicht gemacht

M21

Digitale Anzeigemedien

Aus der Kreidezeit in die interaktive Digitalität

M22

Erweiterte Tafelrunde

Tafel-Software-Schulung

M23

Konfigurationsworkshop

Im Schul- und Arbeitsalltag immer bestmöglich eingerichtet

M24

Professionell Pläne schmieden

Beratung, Planung und Schulentwicklung im Fokus – auch auf Trägerebene!

M25

Digital Native? Von Kindesbeinen an!

Kinderleichte Digitalisierung im Bereich frühkindlicher Bildung



Einstiegstraining iPad Basics

Sicheren Umgang mit iPads erlernen

Schulungsinhalte:

- iPad Grundlagen erarbeiten
- iPad als Lern- und Arbeitswerkzeug kennenlernen
- Zurechtfinden mit iPadOS-Oberfläche, Einstellungen, Kontrollzentrum, Dateien
- wichtigste Funktionen wie AirPlay, AirDrop, Safari, Bildschirmaufnahme u.v.m. beherrschen
- Berührungsgängste abbauen



< zurück

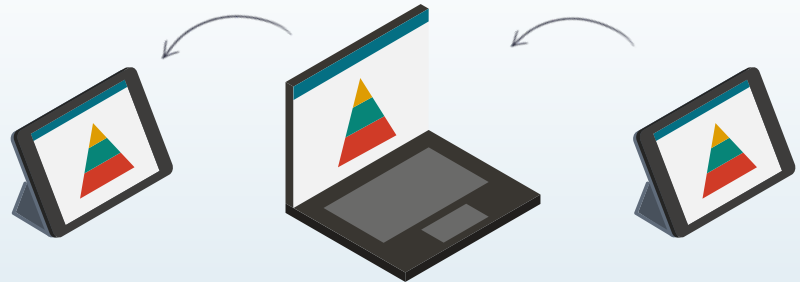


Werden Sie zum Pro-Filer!

Professionelle Datenspeicherung und Datenaustausch

Schulungsinhalte:

- eine Apple-ID einrichten und nutzen
- iCloud als universale Ablagemöglichkeit kennenlernen
- Dateien übertragen mit Documents (by Readdle)
- unkomplizierter Austausch von Dateien via Snapdrop
- kabelgebundener Datentransfer





Easy Working with iWork

Vielfältige Einsatzmöglichkeiten der Apps Pages, Keynote und Numbers

M3

Übersichtskurs iWork:

Erste Einblicke in die Apps Pages, Keynote und Numbers

Intensivkurs zu einer App:

M3a

Modul M3a: Pages

- Arbeitsblätter, Portfolios und digitale Bücher erstellen
- kreative und multimediale Aufbereitung von Unterrichtsmaterialien

M3b

Modul M3b: Keynote

- herausragende Präsentationen erstellen
- Videos und Lernvideos produzieren und im Unterricht einsetzen
- mit Keynote Escape Room-Szenarien umsetzen

M3c

Modul M3c: Numbers

- mehr als nur Tabellenkalkulation: digitale Projekt-mappen, Dokumentationen, Strukturierungen u.v.m.
- interaktive und vielseitige Materialien für den Unterricht



M4

2^h

Film ab!

Originelle Filmprojekte mit iMovie

Schulungsinhalte:

- kreative Filmprojekte realisieren
- mit informativen Erklärvideos den Unterricht bereichern
- Produktion und Bearbeitung von Videos, Audioelementen und Fotos
- grundlegende Funktionen wie Schneiden, Titel Erstellen und Übergänge Beherrschen
- grafische und akustische Elemente in Videos einfügen



< zurück

www.thinkred.de

M5

2^h

Contenterstellung mit Clips

Beeindruckende Videos zum Teilen und Liken

Schulungsinhalte:

- Kennenlernen der Videoapp, die den Unterricht aufzupeppen vermag
- Bilder, Videos und Live-Titel ansprechend zusammenfügen
- eindrucksvolle visuelle Effekte wie Emojis, Sticker und Beschriftungen integrieren
- Projekte und Aufgaben durch Aufkleber, Etiketten und Poster illustrieren
- Untertitel in verschiedenen Sprachen realisieren



Den Ton Angeben mit GarageBand

Digitales Mischpult für Musik und Ton

Schulungsinhalte:

- GarageBand als digitales Aufnahmestudio für Musik und Ton kennenlernen
- eigene Musik komponieren
- Tonaufnahmen erstellen, optimieren und mischen
- Hörspiele und Podcasts gestalten



Organisationstalent mit Methodenvielfalt

Multimediales und kollaboratives Arbeiten mit dem iPad

Schulungsinhalte¹:

- die Apps Notizen, Sprachmemos und Freeform kennenlernen
- Selbstorganisation verbessern
- Notizen und Ideen auf dem iPad festhalten und via Apple-ID und Cloud unkompliziert teilen
- multimediale Inhalte wie Fotos und Videos in die Apps einbinden
- Freeform als Mittel zur Kollaboration oder als Whiteboard (Tafelersatz) nutzen

¹einige Funktionen sind nur mit der Apple-ID möglich



Schwere Lektüre ade!

Interaktive E-Books mit dem iPad

Schulungsinhalte:

- multimediale digitale Bücher und Portfolios erstellen
- Sie entscheiden, in welcher App Sie geschult werden möchten: Pages oder BookCreator¹
- Texte, Bilder, Skizzen, Videos, Audioaufnahmen und Musik einbinden
- Anregungen für kreative Buchprojekte für Unterricht, Studium und Arbeit
- fertige E-Books speichern, exportieren und teilen



¹BookCreator ist vergleichsweise intuitiv und einfach zu bedienen, aber keine kostenlose App. Das sollte bei der weiterführenden Planung des Einsatzes berücksichtigt werden.

Lern- und Arbeitsbegleiter für ALLE

Individualisierte Bedienungshilfen bedürfnisorientiert einsetzen

Schulungsinhalte:

- grundlegende Funktionen der integrierten Bedienungshilfen kennenlernen
- individuelle Schwerpunktsetzung für Inklusionsbereich und Sonderpädagogik
- Optimierung des Lern- und Arbeitsumfeldes für jede*n einzelne*n, bspw. durch gesprochene Beschreibungen des Displayinhalts
- konkrete Beispiele aus Unterricht, Lehre und Arbeit
- Schwerpunkte: Seh- und Hörvermögen, Physis, Motorik, Lernen, Lese- und Schreibkompetenz





Hello Future!

Augmented Reality, KI und ChatGPT

Schulungsinhalte:

- modernste Technologien wie Augmented Reality, KI und ChatGPT kennenlernen
- motivierende Lernszenarien kreieren
- Best Practice-Beispiele: Zeitzeugen ins Klassenzimmer holen
- Organisation und Verwaltung an Künstliche Intelligenz abgeben
- Realitäten mit Reality Composer einzigartig erweitern
- virtuelles Maßband als AR-Utensil eindrucksvoll nutzen

Zeitlicher Rahmen nach Absprache.



< zurück

www.thinkred.de

M11

1,5^h

Erst-klassiger Unterricht!

Lernszenarien optimal managen mit Classroom¹



Schulungsinhalte:

- Classroom App als geeignetes Management Tool für Lehrkräfte kennenlernen
- wichtigste Funktionen: Lernen betreuen, Klassen organisieren, Gruppen einteilen
- Kontrolle über jedes iPad und Aufmerksamkeit der Schüler*innen im Blick behalten
- Unterrichtsplanung: Unterricht steuern, z. B. Apps starten und sperren, zu bestimmten Inhalten navigieren, Ton stummschalten und Display sperren
- Materialien austeilen und einsammeln

¹Voraussetzungen: Alle Geräte sind im gleichen WLAN, Bluetooth muss angeschaltet sein.





Als Lehrkraft immer voll bei Kräften

Alles geregelt dank Jamf Teacher & Relution Teacher

Schulungsinhalte:

Jamf Teacher

- Geräte didaktisch so konfigurieren wie gewünscht
- Benutzer, Benutzergruppen und Gerätegruppen erstellen und verwalten
- Tablets im Unterricht gezielt steuern, Apps und Inhalte vorab für den Unterricht konfigurieren



Relution Teacher

- Lehrerkonsole kennenlernen: Geräte didaktisch so konfigurieren wie gewünscht
- Benutzer, Benutzergruppen und Gerätegruppen erstellen und verwalten
- Tablets im Unterricht gezielt steuern, Apps und Inhalte vorab für den Unterricht konfigurieren



M13

1,5^h

Schule machen mit Schoolwork

Unverzichtbarer Unterrichtsassistent für Lehrende und Lernende

Schulungsinhalte¹:

- Schoolwork als Lernmanagementsystem kennenlernen
- vielseitige Handouts und Materialien erstellen, verteilen und einsammeln
- Co-Working-Szenarien einsetzen, Anmerkungen machen und Feedback geben
- Fortschritte von Klassen und Schüler*innen datenschutzkonform im Auge behalten
- Möglichkeiten, Unterricht auf individuelle Bedürfnisse anzupassen
- Schoolwork als Selbstorganisationstool für Lernende nutzen



¹Voraussetzungen: funktioniert NUR mit verwalteten Apple-IDs bei S und L! > wird mithilfe des Apple School Managers erstellt



Test your knowledge

Mit Quiz und Tests das Lernen bereichern

Schulungsinhalte:

- Quiz, Tests und Lernabfragen für mehr Abwechslung im Unterricht einbinden
- verschiedene Tools wie Quizlet, Kahoot und Learning Apps kennenlernen
- motiviertes Lernen und spielerisch Leistungen überprüfen
- Interaktion fördern: Quiz von Schüler*innen erstellen lassen



Merk-würdige Tools: Notizenapps

Alles immer parat dank GoodNotes und Notability

Schulungsinhalte:

- Grundzüge einer der beiden beliebten Notizenapps kennenlernen
- Benutzeroberfläche und Verwaltungsprinzipien der gewählten App verstehen und Strukturierungen etablieren
- verschiedene Schreibutensilien, Farben, Lineaturen, Markierungen, Radiergummi und Lasso-Werkzeuge anwenden
- die Möglichkeiten einer digitalen unterrichtsbegleitenden Heftführung in einer Tablet-Klasse ausschöpfen
- Dokumente importieren und Handschrift in Text umwandeln
- Notability: Audioaufnahmen als Notiz integrieren
- GoodNotes: Lernkarten erstellen und Vokabeln lernen





Professionelles Teambuilding mit MS Teams

Mehr als nur eine Videokonferenzplattform

Schulungsinhalte¹:

- Microsoft Teams als Kommunikationsplattform kennenlernen
- basale Elemente nutzen: Chatfunktionen, (Video-) Telefonie, (internationale) Meetings, Feed
- Teams bilden, digitale Arbeitsgruppen und virtuelle Klassenräume erschaffen
- kollaborativ an Dokumenten arbeiten und Inhalte teilen
- Kanäle erstellen, Aufgaben schaffen, Dateien verwalten



¹Voraussetzungen: Alle verfügen über eine MS-365 Lizenz

M17

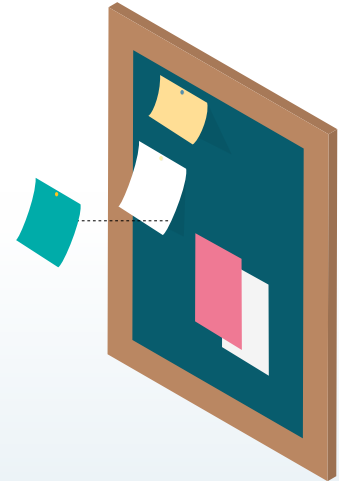
1,5^h

Microsoft OneNote als digitales Notizbuch

Gekonnt Notizen erstellen und organisieren

Schulungsinhalte¹:

- OneNote als digitale Notiz-App und Organisations-tool kennenlernen
- OneNote zur Stundendokumentation nutzen
- Kategorisieren von Notizen
- Erstellung von Plänen und Listen
- Skizzen und Tafelbilder digital vorbereiten, teilen und interaktiv weiterführen
- multimediale Arbeitsmaterialien wie Online-Videos, Audiodateien oder Grafiken in OneNote eingliedern und untereinander kombinieren
- kollaborativ mit Schüler*innen und Kolleg*innen an Inhalten arbeiten
- Kursnotizbuch führen mit OneNote



¹Voraussetzungen: Alle verfügen über eine MS-365 Lizenz





Perspektivwechsel

Das iPad als Gerät für Lernende

Schulungsinhalte:

- das iPad als Arbeitswerkzeug einsetzen
- Notizen und Mitschriften während des Unterrichts / Studiums machen
- den Safari-Browser und dessen Features kennenlernen
- Lernprozesse organisieren und Ordner anlegen
- digitale Heftführung mit GoodNotes umsetzen
- Materialien via AirDrop austauschen
- variable Formen der Zusammenarbeit nutzen
- kreative Lernprozesse etablieren



M19


4^h

Alles im grünen Bereich!

Greenscreen mit dem iPad

Schulungsinhalte:

- Greenscreen-Szenarien und deren Möglichkeiten mit dem iPad genauer kennenlernen
- eigenständig Videos produzieren: Interviews, Nachrichten, Infosendungen u. v. m.
- konzeptionelle Arbeit mit Safari, Sprachmemos und Pages professionell durchführen
- erweiterte Funktionen von Pages verwenden
- iMovie als Tool zur Videoerstellung nutzen





Swift Playgrounds

Programmieren leicht gemacht



Schulungsinhalte:

- Grundlagen des Programmierens mit Swift Playgrounds kennenlernen
- Schüler*innen ab Klasse 5 spielerisch ans Programmieren heranzuführen
- basale Elemente wie Befehle, Funktionen, Parameter, Variablen und Operatoren differenzieren und verstehen
- Grundanwendungen: Rätsel lösen, Bausteine von Apps kennenlernen u.v.m.
- eigene Apps programmieren
- Steigerung der Komplexität der Codes schrittweise erlangen
- variable Formen der Zusammenarbeit nutzen
- kreative Lernprozesse etablieren





Digitale Anzeigemedien

Aus der Kreidezeit in die interaktive Digitalität

Schulungsinhalte:

- Grundagentraining mit einem der folgenden digitalen Präsentationsmedien:
 - Clevertouch-Tafel
 - Epson-Beamer
 - Promethean-Tafel
 - SMART-Board
- mit Stiften, Hintergründen, Vorlagen und Apps vertraut werden
- Arbeitsmaterialien transferieren
- Inhalte präsentieren und sichern
- Anzeigemedium mit Arbeitsgeräten koppeln
- Spiegeln von Schüler*innen-Geräten
- Digitale Tafeln als Tool zum Kollaborieren nutzen

Erweiterte Tafelrunde

Tafel-Software-Schulung

Schulungsinhalte:

- aufbauend auf der Grundlagenschulung
- tiefer in die Materie eintauchen und weitere Funktionen kennenlernen
- vorinstallierte Apps souverän nutzen und weitere Apps installieren
- medienpädagogische Software beherrschen (z. B. ActivInspire von Promethean)
- Arbeitsmaterialien und eigene Vorlagen erstellen und weiterverwenden
- interaktive Unterrichtsszenarien entwickeln



M23

6^h

Konfigurationsworkshop

Im Schul- und Arbeitsalltag immer bestmöglich eingerichtet

Schulungsinhalte:

- Starteinrichtung und Konfiguration
- technische Einrichtung des MDM-Servers
- Apple School Manager mit MDM verbinden
- Standard-DEP-Profil etablieren



< zurück



Professionell Pläne schmieden

Beratung, Planung und Schulentwicklung im Fokus – auch auf Trägerebene!

Schulungsinhalte:

- allgemeine Fragen der Schul- und Unterrichtsentwicklung klären
- unseren technisch-pädagogischen Beratungsansatz kennenlernen
- Konzepte nachhaltiger Digitalisierung etablieren
- schulisches Projektmanagement: verschiedene Interessengruppen berücksichtigen und gemeinsame Ziele formulieren
- Unterrichtsbegleitung und neue Impulse durch medienpädagogische Mentor*innen erleben
- digitale Transformationsprozesse initiieren und nachhaltig begleiten
- langfristige Strategien zur Verankerung von Digitalität im Unterrichtsalltag kennenlernen

Zeitlicher Rahmen nach Absprache.

Digital Native? Von Kindesbeinen an!

Kinderleichte Digitalisierung im Bereich frühkindlicher Bildung

Schulungsinhalte:

- Besonderheiten frühkindlicher Entwicklungsprozesse im Umgang mit digitalen Medien wahrnehmen und altersgemäß Rechnung tragen
- zu neuen Lernszenarien und Betrachtungsperspektiven anregen
- digitale Medien als Werkzeug für inspirierende, kreative und motivierende Lernumgebungen nutzen
- verschiedene Einsatzbereiche im Alltag pädagogischer Fachkräfte kennenlernen: Beobachtungsbögen, Portfolio- und Elternarbeit
- Fördermöglichkeiten nutzen und Chancen auf Teilhabe erhöhen

Zeitlicher Rahmen nach Absprache.



TEILNAHMEVORAUSSETZUNGEN

für Schulungsmodule

Voraussetzungen für Präsenz-Schulungen:

- ein Endgerät pro Person zum aktiven Mitmachen und Ausprobieren
(Bei Bedarf stellen wir aber auch für einen geringen Unkostenbeitrag gerne Schulungsgeräte für Sie bereit.)
- Betriebssystem und Software sind auf dem aktuellen Stand (neuestes Update bei iPadOS installiert)
- WLAN-Zugriff auf dem Schulungsendgerät
- die in der Modulbeschreibung angegebenen Apps müssen installiert sein



Voraussetzungen für **Online**-Schulungen:

- zwei Endgeräte pro Person zur Teilnahme an der Schulung:
 - ein PC oder mobiles Endgerät zur Einwahl
 - ein iPad zum aktiven Mitmachen und Ausprobieren
- Betriebssystem und Software sind auf dem aktuellen Stand (neuestes Update bei iPadOS installiert)
- WLAN-Zugriff auf beiden Endgeräten
- Vertrautheit mit dem Videokonferenz-Tool
- die in der Modulbeschreibung angegebenen Apps müssen installiert sein



FRAGEN | ANREGUNGEN

Sie möchten gerne eine Lehrkräfteschulung, eine Multiplikatorenfortbildung oder einen Pädagogischen Tag mit uns gestalten?

Sie haben noch Fragen oder brauchen Unterstützung bei der Auswahl?
Vereinbaren Sie einen Termin mit uns!

Wir freuen uns auf Ihre Kontaktaufnahme – per Telefon oder per E-Mail:

t: +49 234 3336721-7000

e: bildungsmanagement@thinkred.de



Anne Dederer

Leiterin Bildungsmanagement
& Unternehmensentwicklung



Bastian Hillnhütter

Medienpädagoge



Daweena Lill

Medienpädagogin



Dr. Julia Worlitzsch

Schulentwicklung &
Bildungsmanagement



thinkRED West GmbH
Gesundheitscampus-Süd 19
44801 Bochum

t: +49 234 3336721-7000
f: +49 234 3336721-7777
e: info@thinkred.de

w: www.thinkred.de
w: www.shop.thinkred.de